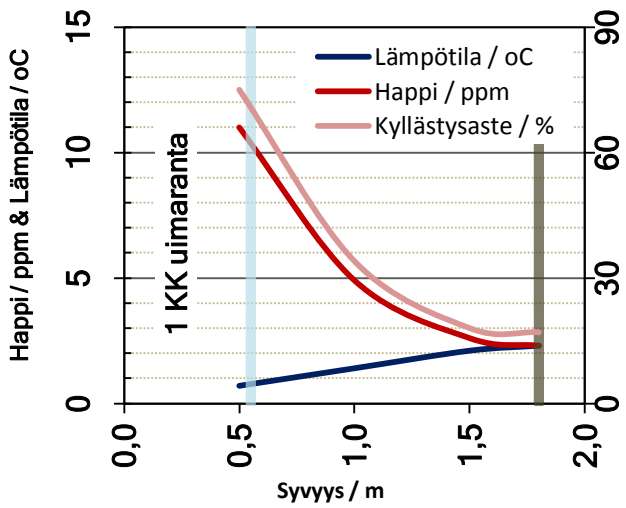
1 KK uimaranta
Lämpötila / oC
Happi / ppm
Kyllästysaste / %
Happi / ppm & Lämpötila / oC
Syvyys / m

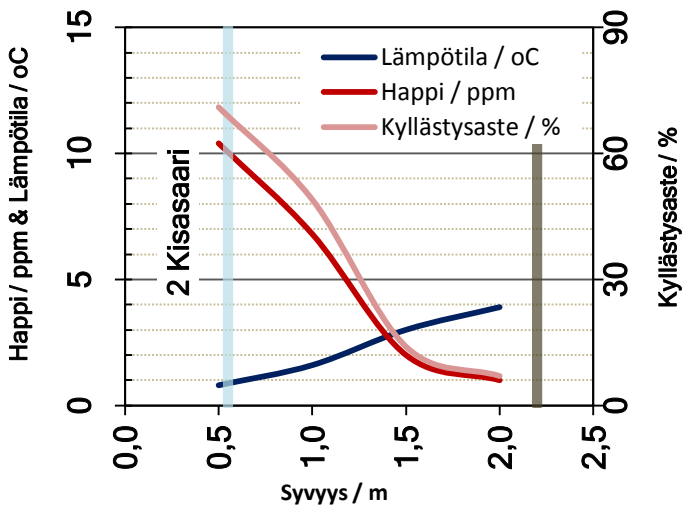
2 Kisasaari
Lämpötila / oC
Happi / ppm
Kyllästysaste / %
Happi / ppm & Lämpötila / oC
Kyllästysaste / %
Syvyys / m

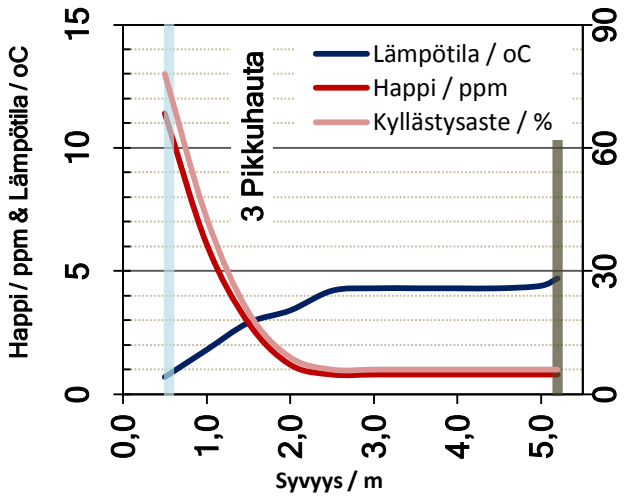
3 Pikkuhauta
Lämpötila / oC
Happi / ppm
Kyllästysaste / %
Happi / ppm & Lämpötila / oC
Syvyys / m

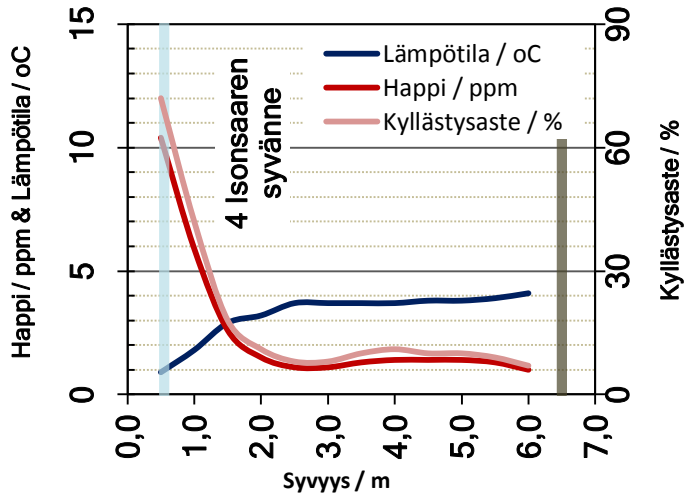
4 Isonsaaren syvänne
Lämpötila / oC
Happi / ppm
Kyllästysaste / %
Happi / ppm & Lämpötila / oC
Kyllästysaste / %
Syvyys / m

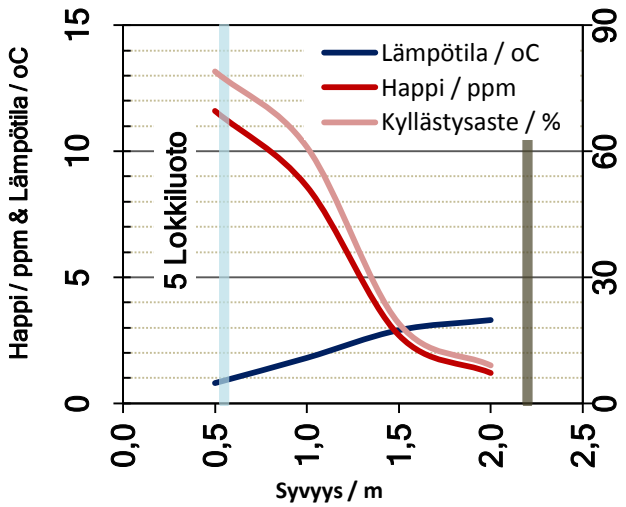
5 Lokkiluoto
Lämpötila / oC
Happi / ppm
Kyllästysaste / %
Happi / ppm & Lämpötila / oC
Syvyys / m

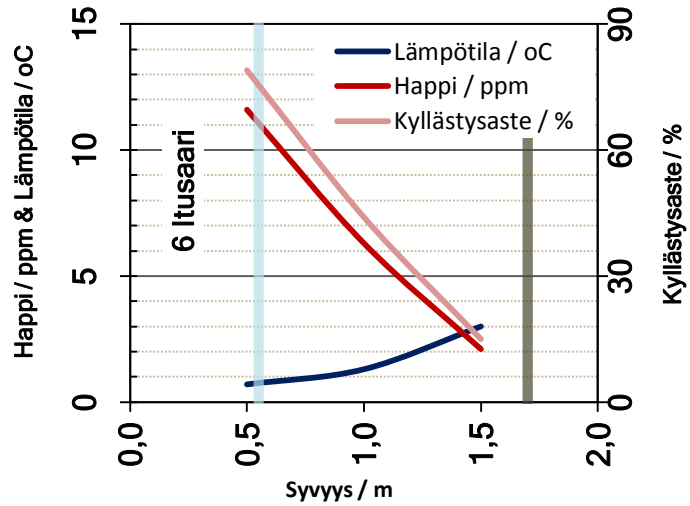
6 Itusaari
Lämpötila / oC
Happi / ppm
Kyllästysaste / %
Happi / ppm & Lämpötila / oC
Kyllästysaste / %
Syvyys / m

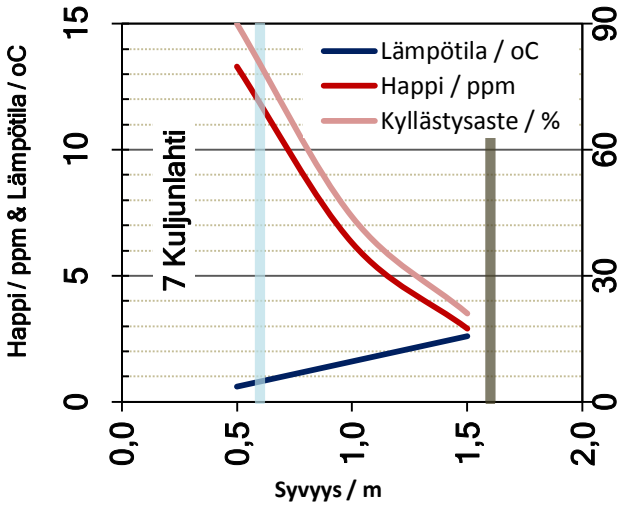
7 Kuljunlahti
Happi / ppm & Lämpötila / oC
Kyllästysaste / %
Syvyys / m
Lämpötila / oC
Happi / ppm
Kyllästysaste / %
0
5
10
15
0
30
60
90
0,0
0,5
1,0
1,5
2,0

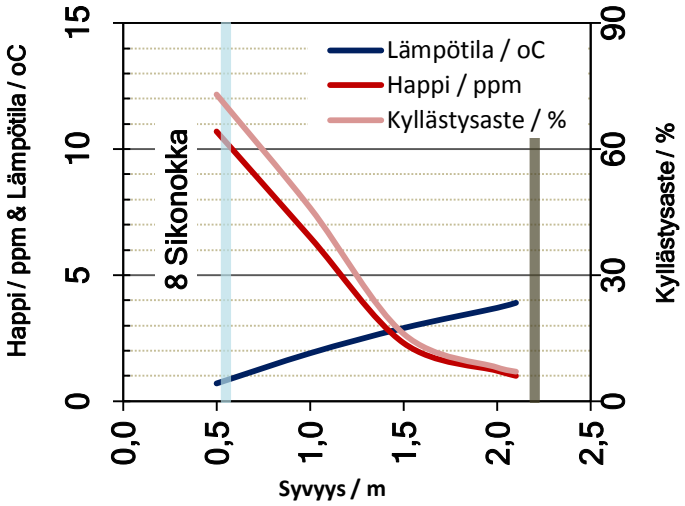
8 Sikonokka
Happi / ppm & Lämpötila / oC
Kyllästysaste / %
Syvyys / m
Lämpötila / oC
Happi / ppm
Kyllästysaste / %
0
5
10
15
0
30
60
90
0,0
0,5
1,0
1,5
2,0
2,5

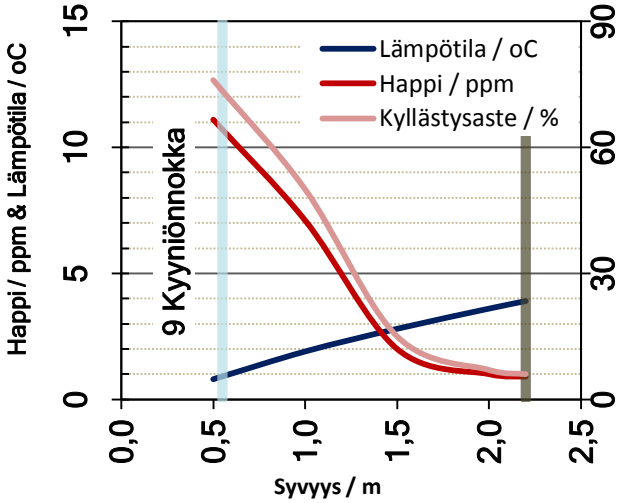
9 Kyyniönnokka
Happi / ppm & Lämpötila / oC
Syvyys / m
Lämpötila / oC
Happi / ppm
Kyllästysaste / %
0
5
10
15
0
30
60
90
0,0
0,5
1,0
1,5
2,0
2,5

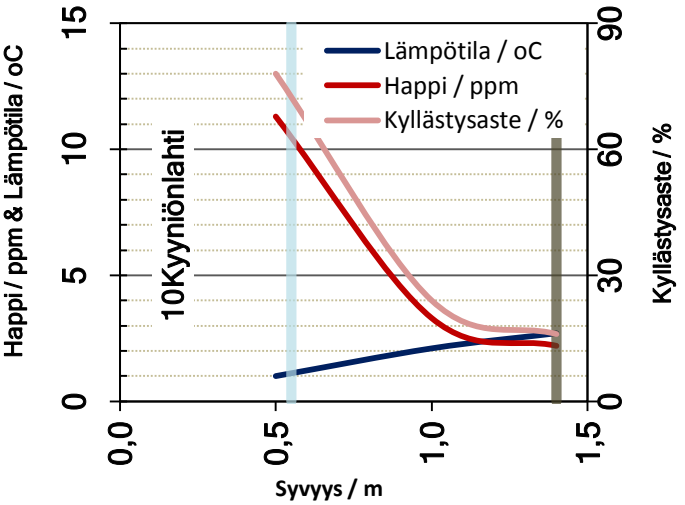
10Kyyniönlahti
Happi / ppm & Lämpötila / oC
Kyllästysaste / %
Syvyys / m
Lämpötila / oC
Happi / ppm
Kyllästysaste / %
0
5
10
15
0
30
60
90
0,0
0,5
1,0
1,5

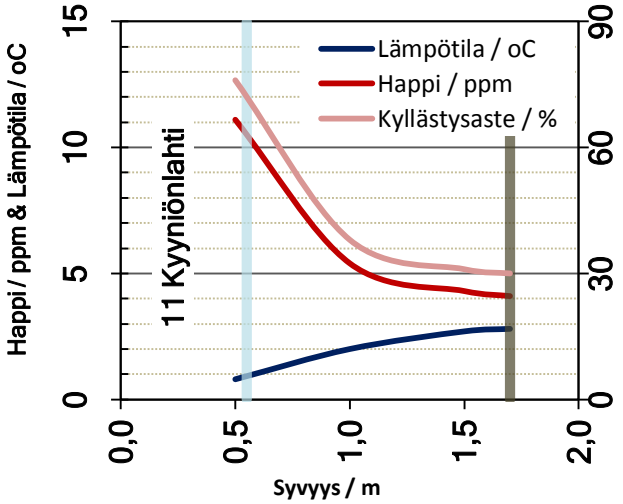
11 Kyyniönlahti
Happi / ppm & Lämpötila / oC
Syvyys / m
Lämpötila / oC
Happi / ppm
Kyllästysaste / %
0
5
10
15
0
30
60
90
0,0
0,5
1,0
1,5
2,0

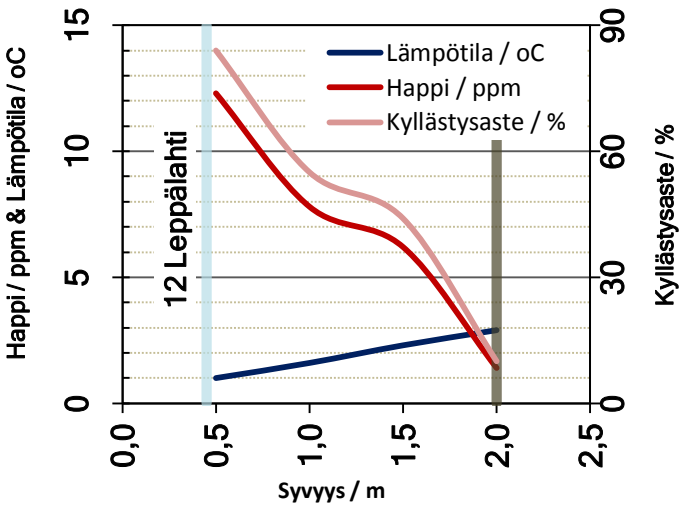
12 Leppälahti
Happi / ppm & Lämpötila / oC
Kyllästysaste / %
Syvyys / m
Lämpötila / oC
Happi / ppm
Kyllästysaste / %
0
5
10
15
0
30
60
90
0,0
0,5
1,0
1,5
2,0
2,5

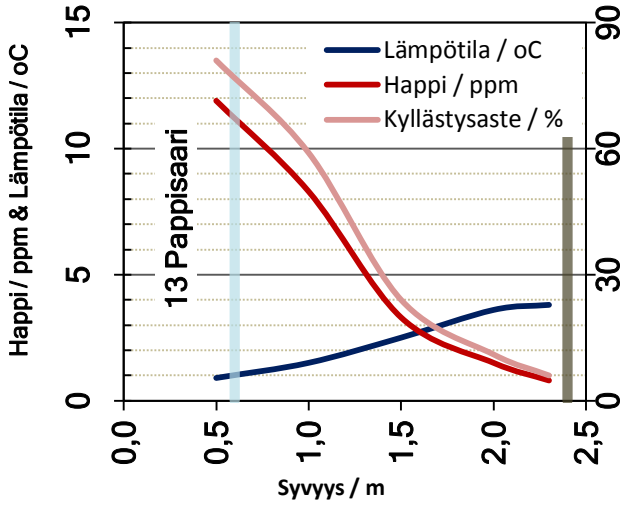
13 Pappisaari
Happi / ppm & Lämpötila / oC
Kyllästysaste / %
Syvyys / m
Lämpötila / oC
Happi / ppm
Kyllästysaste / %

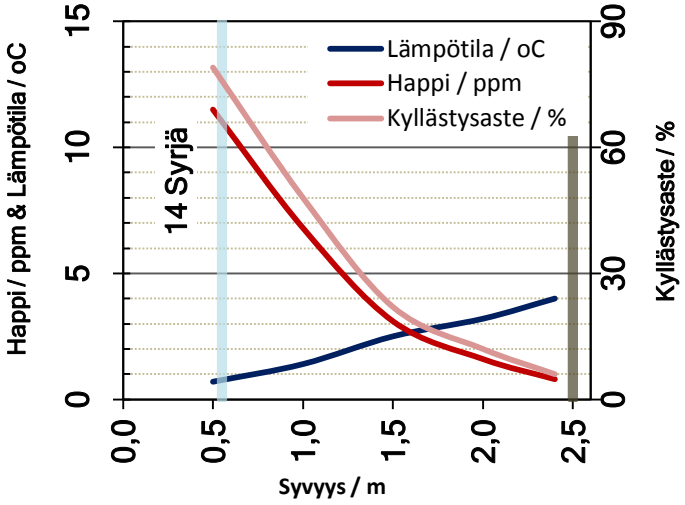
14 Syrjä
Happi / ppm & Lämpötila / oC
Kyllästysaste / %
Syvyys / m
Lämpötila / oC
Happi / ppm
Kyllästysaste / %

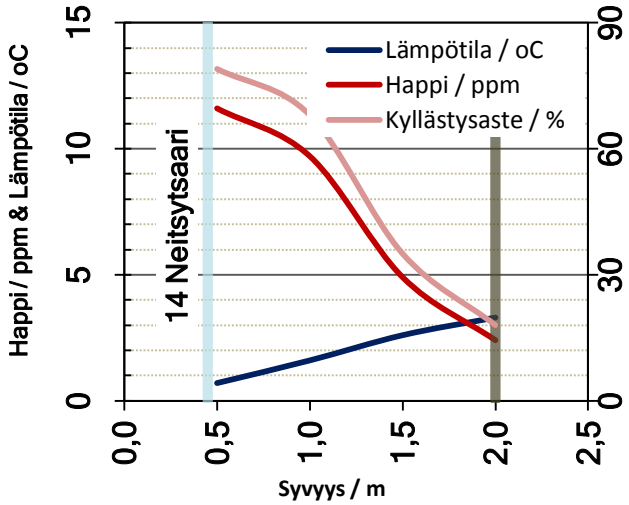
14 Neitsytsaari
Happi / ppm & Lämpötila / oC
Kyllästysaste / %
Syvyys / m
Lämpötila / oC
Happi / ppm
Kyllästysaste / %

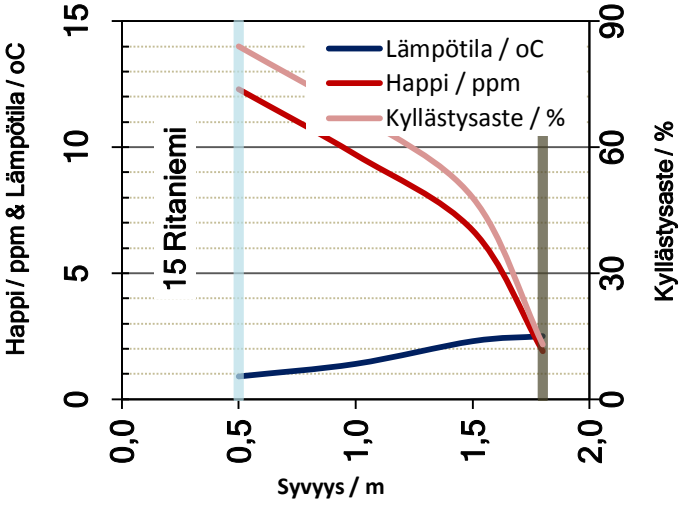
15 Ritaniemi
Happi / ppm & Lämpötila / oC
Kyllästysaste / %
Syvyys / m
Lämpötila / oC
Happi / ppm
Kyllästysaste / %

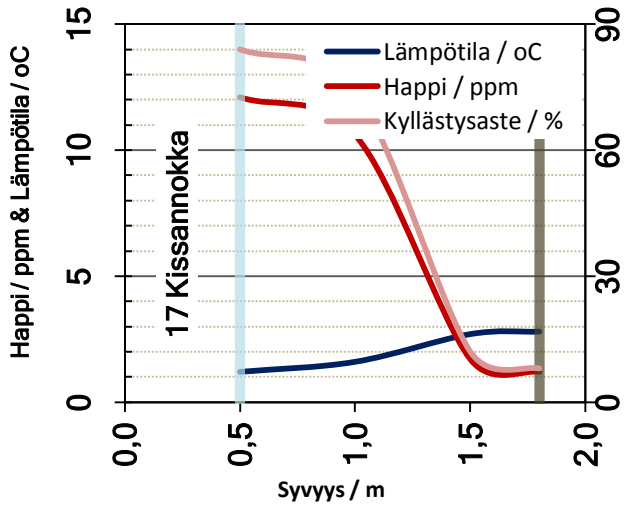
17 Kissannokka
Happi / ppm & Lämpötila / oC
Kyllästysaste / %
Syvyys / m
Lämpötila / oC
Happi / ppm
Kyllästysaste / %

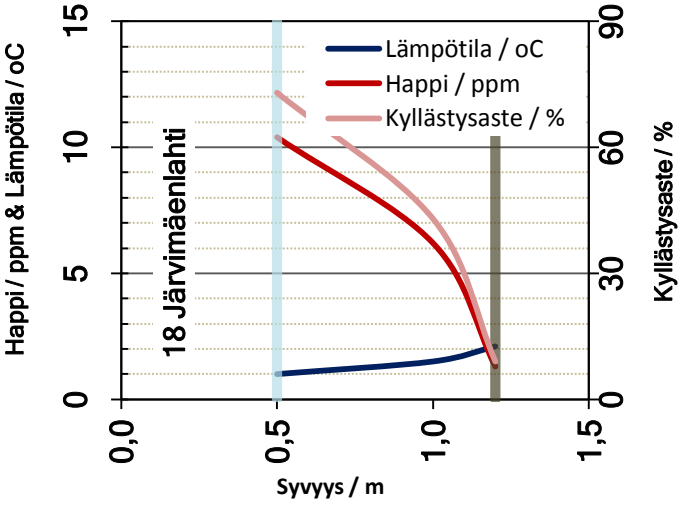
18 Järvimäenlahti
Happi / ppm & Lämpötila / oC
Kyllästysaste / %
Syvyys / m
Lämpötila / oC
Happi / ppm
Kyllästysaste / %

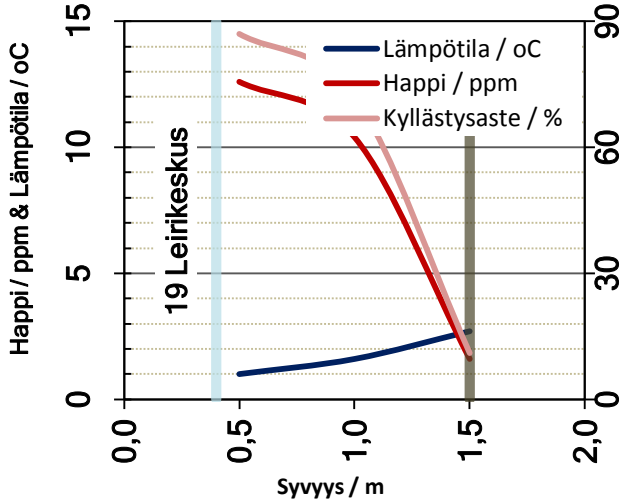
19 Leirikeskus
Happi / ppm & Lämpötila / oC
Kyllästysaste / %
Syvyys / m
Lämpötila / oC
Happi / ppm
Kyllästysaste / %
0
5
10
15
0
30
60
90
0,0
0,5
1,0
1,5
2,0

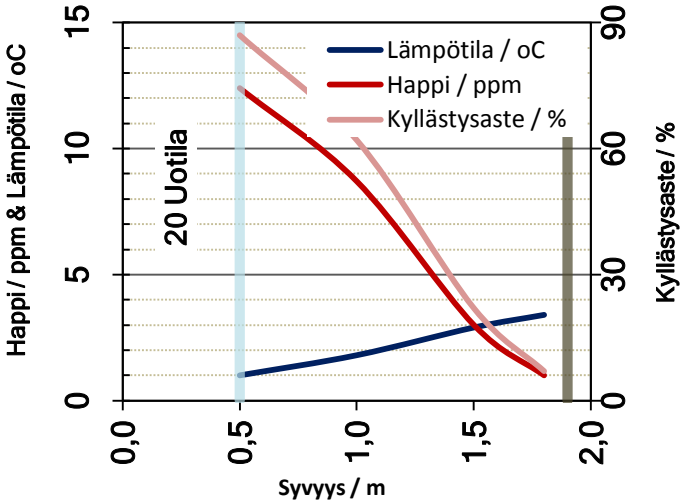
20 Uotila
Happi / ppm & Lämpötila / oC
Kyllästysaste / %
Syvyys / m
Lämpötila / oC
Happi / ppm
Kyllästysaste / %
0
5
10
15
0
30
60
90
0,0
0,5
1,0
1,5
2,0

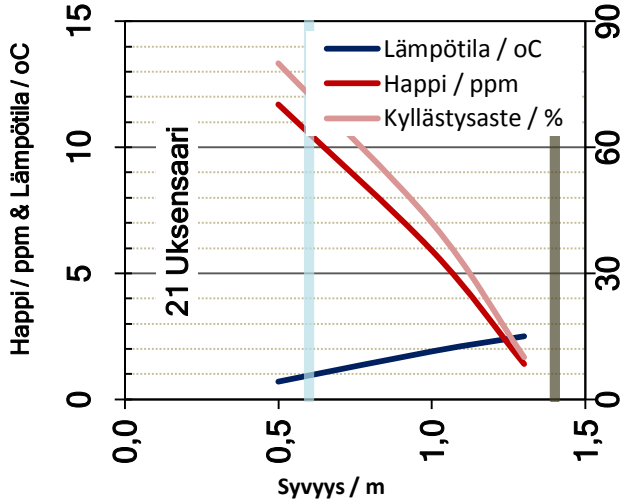
21 Uksensaari
Happi / ppm & Lämpötila / oC
Syvyys / m
Lämpötila / oC
Happi / ppm
Kyllästysaste / %
0
5
10
15
0
30
60
90
0,0
0,5
1,0
1,5

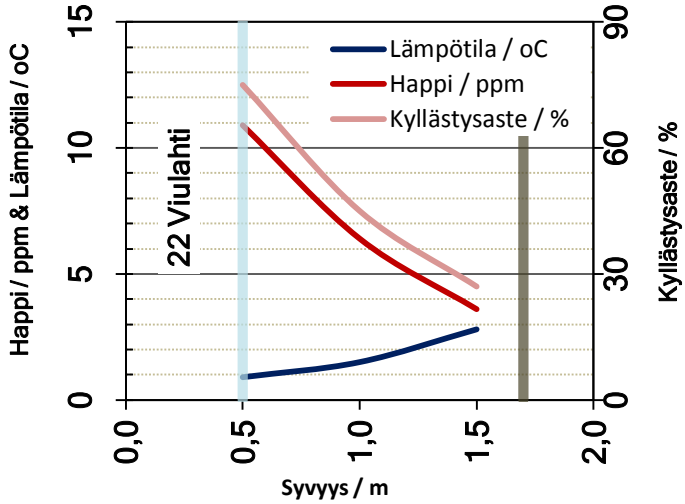
22 Viulahti
Happi / ppm & Lämpötila / oC
Kyllästysaste / %
Syvyys / m
Lämpötila / oC
Happi / ppm
Kyllästysaste / %
0
5
10
15
0
30
60
90
0,0
0,5
1,0
1,5
2,0

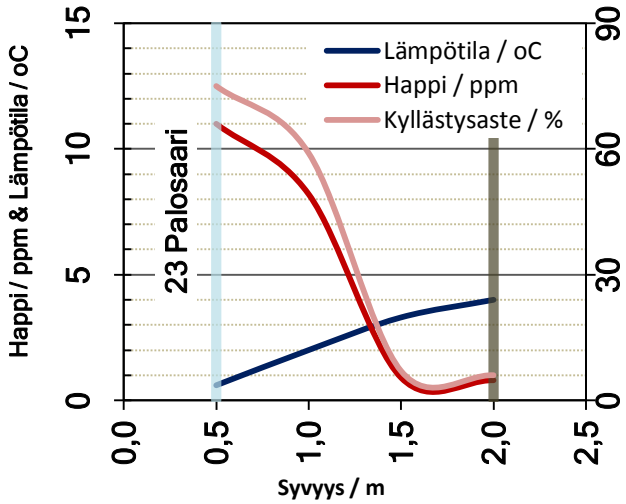
23 Palosaari
Happi / ppm & Lämpötila / oC
Syvyys / m
Lämpötila / oC
Happi / ppm
Kyllästysaste / %
0
5
10
15
0
30
60
90
0,0
0,5
1,0
1,5
2,0
2,5

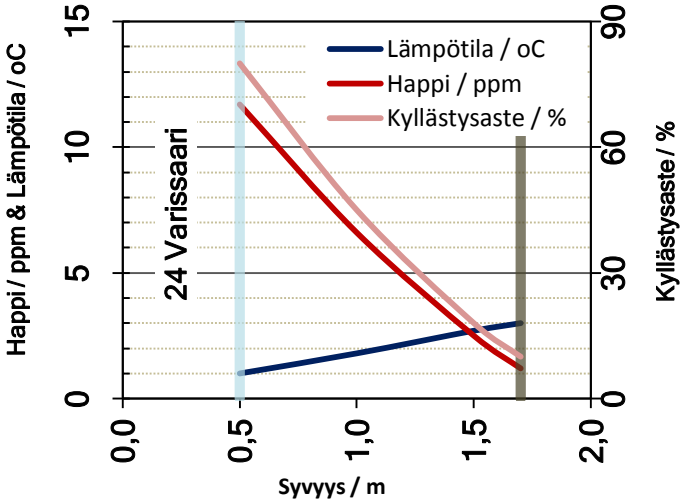
24 Varissaari
Happi / ppm & Lämpötila / oC
Kyllästysaste / %
Syvyys / m
Lämpötila / oC
Happi / ppm
Kyllästysaste / %
0
5
10
15
0
30
60
90
0,0
0,5
1,0
1,5
2,0